

電子入札サービス

操作概要マニュアル
受注者用(工事/コンサル)
総合評価方式(拡充版)

令和5年6月
(株) 日立システムズ

目次

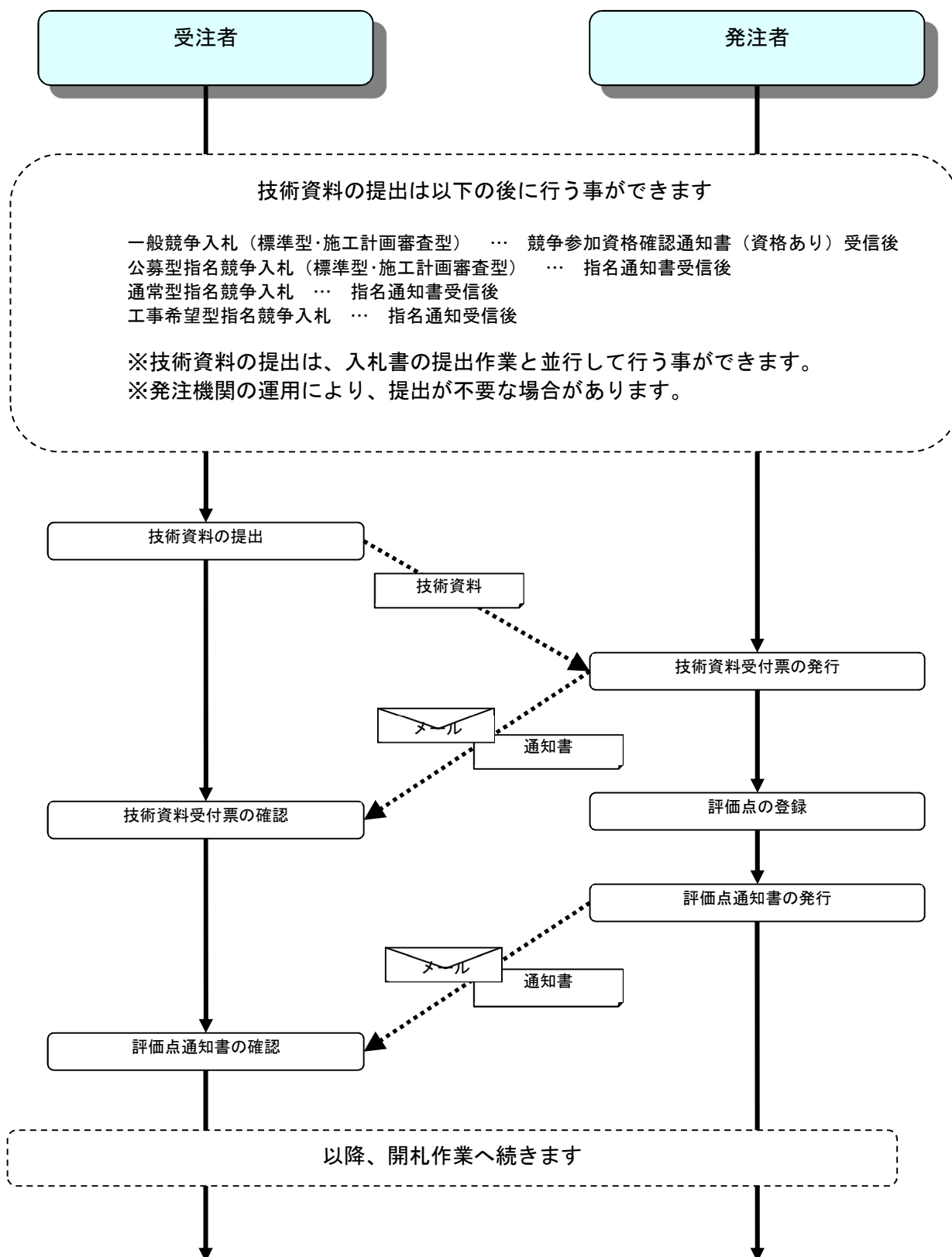
1. 電子入札システム操作手順（総合評価方式（拡充版））概要	
1. 1 総合評価方式（拡充版）作業フロー	1
1. 2 電子入札システム操作手順（総合評価方式（拡充版））	3
1. 2. 1 技術資料提出作業	3
1. 2. 2 技術資料受付票の確認	13
1. 2. 3 評価点通知書の確認	17

※本マニュアルの画面は標準版の画面となります。実際に稼動するシステムとは発注機関ロゴ及びレイアウト、入札方式名称等が一部異なる場合があります。

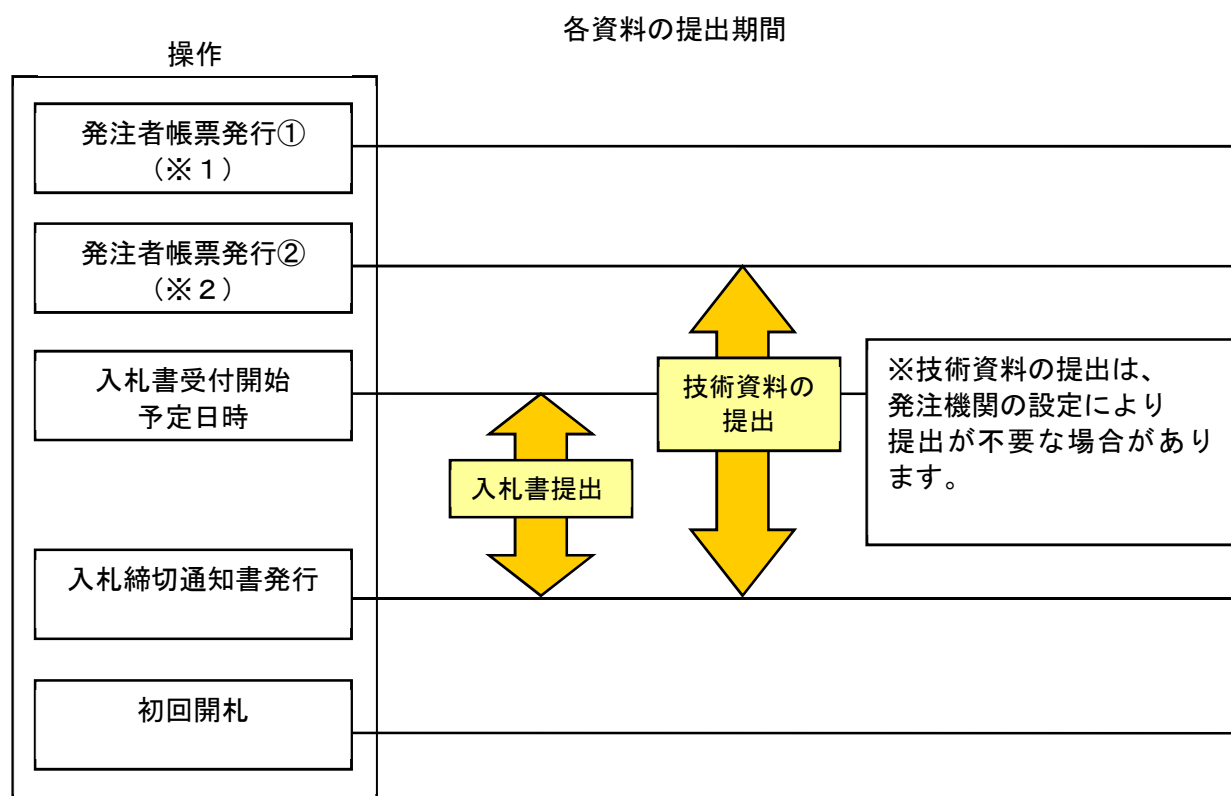
1. 電子入札システム操作手順（総合評価方式（拡充版）） 概要

電子入札システムの操作手順の一例として、総合評価方式（拡充版）の操作手順概要を紹介します。

1. 1 総合評価方式（拡充版） 作業フロー



(補足説明)



※1、※2それぞれ入札方式ごとに以下に対応します。

入札方式	発注者帳票発行①(※1)	発注者帳票発行②(※2)
一般競争入札	競争参加資格確認申請 受付票発行	競争参加資格確認通知書発行 (資格有)
一般競争入札(施工計画審査型)		
公募型指名競争入札	参加表明受付票発行	指名通知書発行
公募型指名競争入札(施工計画審査型)		
通常型指名競争入札	指名通知書発行	
工事希望型指名競争入札	提出要請書の発行	

1. 2 電子入札システム操作手順（総合評価方式（拡充版））

1. 2. 1 技術資料提出作業

技術資料提出可能な日時に達すると、技術資料提出が可能になります。

技術資料提出以前の操作、入札書の提出の操作に関しては、操作マニュアルの各入札方式の操作手順を参照して下さい。

(1) 調達案件の検索

検索条件を指定し、対象の案件を一覧画面に表示します。

操作説明

検索条件①を指定し、左メニューの「調達案件一覧」ボタン②をクリックします。

(2) 調達案件一覧の表示

対象の案件の技術資料提出画面を開きます。

2023年01月23日 12時40分 CALS/EC 電子入札システム

電子入札システム

入札情報サービス 電子入札システム 検証機能 説明要求

調達案件一覧

部局 総務部

企業ID 9992000000000039 表示案件 1-1
業者番号 990000001 全案件数 1
企業住所 ○○○○市××町△丁目1-1-1
企業名称 (株)テスト工務店01
氏名 代表 1太郎

最新表示

案件表示順序 案件番号 昇順 降順 最新更新日時 2023.01.23 12:40

調達案件管理		入札方式	競争参加資格確認申請/ 参加表明書/技術資料				受領確認/ 提出意思確認書				技術提案書/技術資料				企業 プロバ ディ
番号	案件名称 発注者アナウ ンス		提出	再提出	受付票	通知書	提出	再提出	受付票	提出	再提出	受付票	通知書		
1	〇×案件07	一般競争入札	表示		表示	表示				提出	①			変更	

表示案件 1-1
全案件数 1

操作説明

対象案件の「技術提案書/技術資料」列の「提出」欄にある「提出」ボタン①をクリックします。

提出が不要な場合は「提出」ボタンは表示されません。

項目説明

「最新表示」ボタン : 調達案件一覧を最新状態にします。

「<」ボタン : 前ページのデータを表示します。

「>」ボタン : 次ページのデータを表示します。

(3) 技術資料提出画面の表示

技術資料を提出するために、必要な情報を入力する画面です。

CALS/EC - プロファイル 1 - Microsoft Edge

セキュリティ保護なし

2023年01月23日 12時40分 CALS/EC 電子入札システム

電子入札システム

入札情報サービス 電子入札システム 検証機能 説明要求

2023年01月23日

技術資料

〇〇〇〇機構
契約担当
契約担当 様

技術資料を提出します。
記

1. 案件番号 999205010020220003
2. 案件名称 〇×案件07
3. 履行期限

(提出者)

企業ID 99920000000000039
企業名称 (株)テスト工務店01

添付資料

参照 ①

※ 添付資料の送付可能サイズは3MB以内です。
尚、添付ファイルは、ウイルスチェックを最新版のチェックデータで行って下さい。
※ 発注者が指定したファイル形式で添付してください。

提出内容確認 戻る

操作説明

「参照」ボタン①をクリックします。※1

※1 合計3MB以内のファイルを添付が可能です。(添付必須)

合計サイズが3MB以内に収まらない場合は、発注機関の指示に従って下さい。

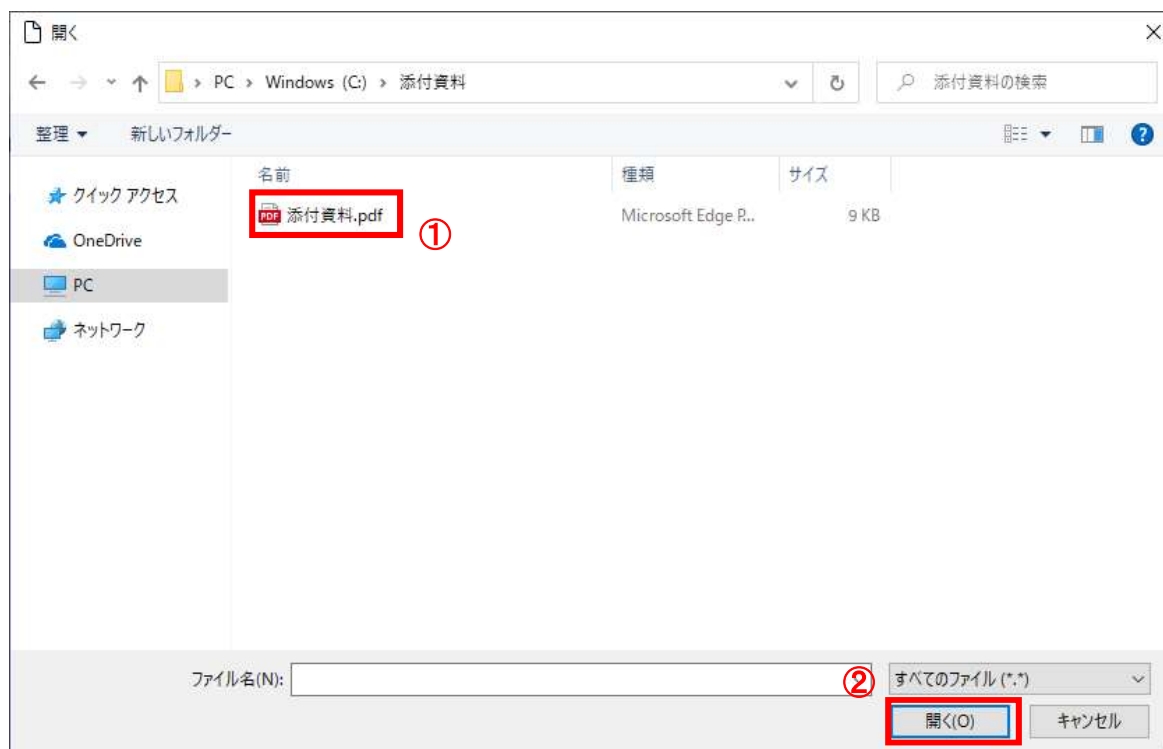
項目説明

「提出内容確認」ボタン : 提出内容確認画面を表示します。

「戻る」ボタン : 前画面に戻ります。

(4) ファイル選択画面

提出するファイルを選択します。



操作説明

パソコン上で、提出するファイルが保存されている場所を開きます。

添付するファイル①を選択し、「開く」ボタン②をクリックします。

(5) 技術資料提出画面の表示

技術資料を提出するために、必要な情報を入力する画面です。

CALS/EC - プロファイル 1 - Microsoft Edge

セキュリティ保護なし

2023年01月23日 12時40分 CALS/EC 電子入札システム

電子入札システム

入札情報サービス 電子入札システム 検証機能 説明要求

2023年01月23日

技術資料

〇〇〇〇機構
契約担当
契約担当 様

技術資料を提出します。
記

1. 案件番号 999205010020220003
2. 案件名称 ○×案件07
3. 履行期限

(提出者)

企業ID 9992000000000039
企業名称 (株)テスト工務店01

添付資料

添付資料.pdf 参照

※ 添付資料の送付可能サイズは3MB以内です。
※ 尚、添付ファイルは、ウイルスチェックを最新版のチェックデータで行って下さい。
※ 発注者が指定したファイル形式で添付してください。

① 提出内容確認 戻る

操作説明

「提出内容確認」ボタン①をクリックします。

項目説明

「提出内容確認」ボタン : 提出内容確認画面を表示します。
「戻る」ボタン : 調達案件一覧画面に戻ります。

(6) 技術資料の内容確認

技術資料の内容を確認するための画面です。

CALS/EC - プロファイル 1 - Microsoft Edge

セキュリティ保護なし

2023年01月23日 12時40分 CALS/EC 電子入札システム

電子入札システム

入札情報サービス 電子入札システム 検証機能 説明要求

2023年01月23日

技術資料

〇〇〇〇機構
契約担当
契約担当 様

技術資料を提出します。
記

1. 案件番号 999205010020220003
2. 案件名称 ○×案件07
3. 履行期限

(提出者)

企業ID 99920000000000039
企業名称 (株)テスト工務店01

添付資料 添付資料.pdf

① 印刷 提出 戻る

操作説明

内容を確認後、「印刷」ボタン①をクリックします。※1

※1 印刷ボタンをクリックしただけでは印刷されません。印刷用の別画面を表示します。

項目説明

- 「印刷」ボタン : 印刷用の別画面を表示します。
- 「提出」ボタン : 技術資料を提出します。
- 「戻る」ボタン : 前画面に戻ります。

(7) 技術資料の印刷

技術資料の内容を確認後、印刷するための画面です。



操作説明

右クリックメニューの「印刷」①をクリック、印刷完了後、「×」ボタン②をクリックし画面を閉じます。

(8) 技術資料の提出

技術資料の内容を確認後、提出するための画面です。

The screenshot shows a web browser window titled 'CALS/EC - プロファイル 1 - Microsoft Edge'. The page header includes a security warning 'セキュリティ保護なし', the date and time '2023年01月23日 12時40分', and the system name 'CALS/EC 電子入札システム'. The main navigation bar contains links for '入札情報サービス', '電子入札システム', '検証機能', and '説明要求'. On the left, a sidebar menu lists various functions like '簡易案件検索', '調達案件検索', and '入札状況一覧'. The main content area is titled '技術資料' and displays the date '2023年01月23日'. It shows the user's role as '契約担当 様' and prompts them to '技術資料を提出します。' (Submit technical documents). Below this, a form contains fields for '1. 案件番号' (999205010020220003), '2. 案件名称' (〇×案件07), and '3. 履行期限'. The submitter's information includes '企業ID' (99920000000000039) and '企業名称' ((株)テスト工務店01). There is a dropdown menu for '添付資料' (Attachments) with '添付資料.pdf' selected. At the bottom, there are three buttons: '印刷' (Print), '提出' (Submit, highlighted with a red box and a circled 1), and '戻る' (Back).

操作説明

「提出」ボタン①をクリックします。

項目説明

- 「印刷」ボタン : 印刷用の別画面を表示します。
- 「提出」ボタン : 技術資料を提出します。
- 「戻る」ボタン : 前画面に戻ります。

(9) 技術資料受信確認通知の表示

正常に送信が完了すると、下記の受信確認通知画面を表示します。



操作説明

「印刷」ボタン①をクリックします。※1

※1 印刷ボタンをクリックしただけでは印刷されません。印刷用の別画面を表示します。

項目説明

「印刷」ボタン : 印刷用の別画面が表示されます。
「調達案件一覧」ボタン : 調達案件一覧画面に移動します。

技術資料受信確認通知は、以後表示する事ができません。
控えが必要な場合は、必ずこの画面で印刷を行ってください。

(10) 技術資料受信確認通知の印刷

技術資料受信確認通知を印刷する画面です。



操作説明

右クリックメニューの「印刷」①をクリック、印刷完了後、「×」ボタン②をクリックし画面を閉じます。

1.2.2 技術資料受付票の確認

技術資料の提出が完了すると、「技術資料受付票」がシステムより自動発行されます。
本通知書を受領後、本項の操作を行います。

※本通知が発行されると、登録されている連絡先メールアドレスに通知受領のお知らせメールが発行されます。

(1) 調達案件の検索

検索条件を指定し、対象の案件を一覧画面に表示します。

操作説明

調達案件検索画面にて検索条件①を指定し、左メニューの「調達案件一覧」ボタン②をクリックします。

(2) 調達案件一覧の表示

発注者から発行される技術資料受付票を閲覧するための一覧画面です。

CALS/EC - プロファイル 1 - Microsoft Edge

セキュリティ保護なし

2023年01月23日 12時46分 CALS/EC 電子入札システム

電子入札システム

入札情報サービス 電子入札システム 検証機能 説明要求

調達案件一覧

部局 総務部

企業ID 9992000000000039 表示案件 1-1
業者番号 990000001 全案件数 1
企業住所 ○○○○市××町△丁目1-1-1
企業名称 (株)テスト工務店01
氏名 代表 1太郎

最新表示

案件表示順序 案件番号

昇順 降順

最新更新日時 2023.01.23 12:46

調達案件管理		入札方式	競争参加資格確認申請/ 参加表明書/技術資料				受領確認/ 提出意思確認書				技術提案書/技術資料				企業 プロバ ディ
番号	案件名称 発注者アナウ ンス		提出	再提出	受付票	通知書	提出	再提出	受付票	提出	再提出	受付票	通知書		
1	〇×案件07	一般競争入札	表示		表示	表示					表示	再提出	表示	①	変更

表示案件 1-1
全案件数 1

操作説明

受付票を確認する案件の「技術提案書／技術資料」列の「受付票」欄にある「表示」ボタン①をクリックします。

項目説明

- 「最新表示」ボタン : 調達案件一覧を最新状態にします。
- 「<」ボタン : 前ページのデータを表示します。
- 「>」ボタン : 次ページのデータを表示します。

(3) 技術資料受付票の確認

発注者から発行される技術資料受付票を閲覧するための画面です。

CALS/EC - プロファイル 1 - Microsoft Edge

セキュリティ保護なし

2023年01月23日 12時46分 CALS/EC 電子入札システム

電子入札システム

入札情報サービス 電子入札システム 検証機能 説明要求

令和05年01月23日

(株)テスト工務店01
代表取締役社長
代表 1太郎 様

〇〇〇〇機構
契約担当
契約担当

技術資料受付票
(903772255721779697)

下記の調達案件について下記の日時に受領致しました。

記

受領番号	9992050100202200031107010001
案件番号	999205010020220003
案件名称	〇×案件07
受付日時	令和05年01月23日 12時41分

① 印刷 保存 戻る

操作説明

印刷を行う場合、「印刷」ボタン①をクリックします。※1

※1 印刷ボタンをクリックしただけでは印刷されません。印刷用の別画面を表示します。

項目説明

「印刷」ボタン	: 印刷用の別画面を表示します。
「保存」ボタン	: 受付票の情報をXML形式で保存します。※
「戻る」ボタン	: 前画面に戻ります。

補足説明

※保存ボタンで保存したXML形式ファイルを再表示する場合、左メニューの「保存データ表示」ボタンをクリックし、保存データ表示画面に表示します。保存データ表示画面で該当のファイルを選択することにより、印刷画面で受付票が表示されます。

技術資料受付票を印刷する画面です。



右クリックメニューの「印刷」①をクリック、印刷完了後、「×」ボタン②をクリックし画面を閉じます。

1. 2. 3 評価点通知書の確認

評価点通知書の受領を確認後、本項の操作を行います。

※本通知が発行されると、登録されている連絡先メールアドレスに通知受領のお知らせメールが発行されます。

※本通知はシステムの自動発行ではなく発注者の操作で発行されるため、技術資料等を提出後、受領までに時間を要する場合があります。

(1) 入札案件の検索

検索条件を指定し、対象の案件を一覧画面に表示します。

操作説明

調達案件検索画面にて検索条件①を指定後、画面左メニューより「入札状況一覧」ボタン②をクリックします。

(2) 入札状況一覧の表示
通知書の確認などを行う一覧画面です。

入札状況一覧

企業ID 9992000000000039
業者番号 990000001
企業名称 (株)テスト工務店01
氏名 代表 1太郎

表示案件 1-1
全案件数 1

最新表示

最新更新日時 2023.01.23 13:08

番号	案件名称	入札方式	入札/ 再入札/ 見積	辞退届	辞退 申請書	受付票/通知書 一覧	資格確認 申請書	企業 プロバ ティ	抽籤	状況
1	〇×案件07	一般競争入札				表示 未参照有り		変更		表示

表示案件 1-1
全案件数 1

操作説明

通知書を確認する案件の「受付票／通知書一覧」欄の「表示」ボタン①をクリックします。

項目説明

「最新表示」ボタン : 入札状況一覧を最新状態にします。
「<」ボタン : 前ページのデータを表示します。
「>」ボタン : 次ページのデータを表示します。

電子入札システム内に未参照の新しい通知書が届くと、「受付票／通知書一覧」欄の「表示」ボタン下に「未参照有り」のコメントが表示されます。
全ての未参照の通知書の確認が完了すると、このコメントは消えます。

(3) 入札状況通知書一覧の表示

発注者より発行された通知書を表示するための一覧画面です。

CALS/EC - プロファイル 1 - Microsoft Edge

セキュリティ保護なし

2023年01月23日 13時08分 CALS/EC 電子入札システム

電子入札システム

入札情報サービス 電子入札システム 検証機能 説明要求

入札状況通知書一覧

実行回数	通知書名	通知書発行日付	通知書表示	通知書確認
1	落札者決定通知書	令和05年01月23日(月) 13時06分	表示	未参照
	入札締切通知書	令和05年01月23日(月) 12時55分	表示	未参照
	評価点通知書	令和05年01月23日(月) 12時54分	表示	未参照
	入札書受付票	令和05年01月23日(月) 12時47分	表示	未参照

通知書名	通知書発行日付	通知書表示	通知書確認
日時変更通知書	令和05年01月23日(月) 12時55分	表示	未参照

戻る

操作説明

「評価点通知書」列の「通知書表示」欄にある、「表示」ボタン①をクリックします。

項目説明

「表示」ボタン : 評価点通知書画面を表示します。
「戻る」ボタン : 前画面に戻ります。

(4) 評価点通知書の表示

発注者から発行される評価点通知書を閲覧するための画面です。

2023年01月23日 13時08分 CALS/EC 電子入札システム

電子入札システム

入札情報サービス 電子入札システム 検証機能 説明要求

簡易案件検索
調達案件検索
調達案件一覧
入札状況一覧
登録者情報
保存データ表示

令和05年01月23日

〇〇〇〇機構
契約担当
契約担当

〈株〉テスト工務店01
代表取締役社長
代表 1太郎 様

評価点通知書
(83638225321379693)

下記の調達案件について評価点を通知します。

記

案件番号	999205010020220003
案件名称	〇×案件07
通知日時	令和05年01月23日 12時54分
通知回数	1回目
項目別点数	
項目1	10
項目2	20
項目3	30
項目4	40
加算点合計	100
標準点	60
技術評価点	160
疑義の受付期限	令和05年01月23日 15時00分

印刷 ① 保存 戻る

操作説明

印刷を行う場合、「印刷」ボタン①をクリックします。※1

※1 印刷ボタンをクリックしただけでは印刷されません。印刷用の別画面を表示します。

項目説明

「印刷」ボタン : 印刷用の別画面が表示されます。
「保存」ボタン : 通知書の情報をXML形式で保存します。
「戻る」ボタン : 前画面に戻ります。

補足説明

※保存ボタンで保存したXML形式ファイルを再表示する場合、左メニューの「保存データ表示」ボタンをクリックし、保存データ表示画面を表示します。保存データ表示画面で該当のファイルを選択することにより、印刷画面で通知書を表示します。

(5) 評価点通知書の印刷

評価点通知書を印刷する画面です。

The screenshot shows a web browser window with the address bar displaying 'about:blank'. The page content is a form titled '評価点通知書' (Evaluation Point Notification). The form includes the following information:

- Header: 令和05年01月23日
- Left Side: (株)テスト工務店01, 代表取締役社長, 代表 1太郎 様
- Right Side: ○○○○機構, 契約担当, 契約担当
- Title: 評価点通知書 (836382255321379693)
- Text: 下記の調達案件について評価点を通知します。
- Section: 記
- Table:

案件番号	999205010020220003
案件名称	○×案件07
通知日時	令和05年01月23日 12時54分
通知回数	1回目
項目別点数	
項目1	10
項目2	20
項目3	30
項目4	40
加算点合計	100
標準点	60
技術評価点	160
疑義の受付期限	令和05年01月23日 15時00分

A right-click context menu is open on the right side of the page, with the '印刷' (Print) option highlighted. The menu includes options like '戻る' (Back), '進む' (Forward), '最新の情報に更新' (Update to latest information), '名前を付けて保存' (Save with name), '印刷' (Print), 'メディアをデバイスにキャスト' (Cast media to device), '音声で読み上げる' (Read aloud), 'ページをコレクションに追加' (Add page to collection), '共有' (Share), 'ページのソース表示' (Show page source), and '開発者ツールで調査する' (Inspect with developer tools).

操作説明

右クリックメニューの「印刷」①をクリック、印刷完了後、「×」ボタン②をクリックし画面を閉じます。